RESUMEN REGISTRO ESTADÍSTICO
REGIÓN DE VALPARAÍSO
PERIODO: ENERO A DICIEMBRE AÑO 2011

I. Distribución del Total de Personas Atendidas por Línea de Servicio
Periodo Enero a Diciembre año 2011

Sexo de el o la solicitante	Femenino	Masculino	TOTAL
Orientación e Información de Derechos	38.577	22.472	61.049
Solución Colaborativa de Conflictos	441	314	755
Patrocinio y Representación Judicial	13.293	10.073	23.366
Atención de Victimas de Delitos Violentos	2.451	1.549	4.000
Oficinas de Defensa Laboral	3.577	5.834	9.411
Total de personas Atendidas	**58.339**	**40.242**	**98.581**

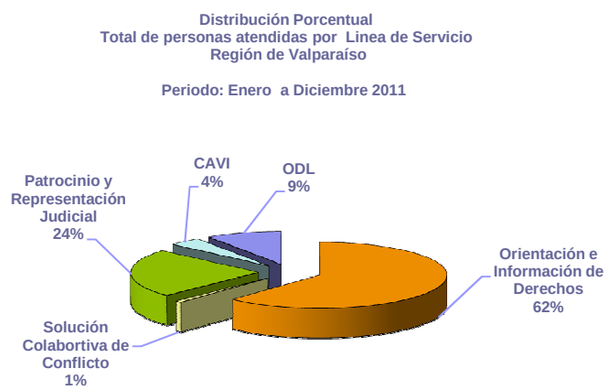

II. Representación Judicial

1.- Total de Casos Representados Judicialmente; Distribuidos según tipo de Materia
Periodo Enero a Diciembre año 2011

Tipo de Materia	Total
Materias Civiles	2.401
Materias Laborales	3.117
Materias Penales	170
Materias de Familia	17.647
Otras Materias	31
Total	**23.366**

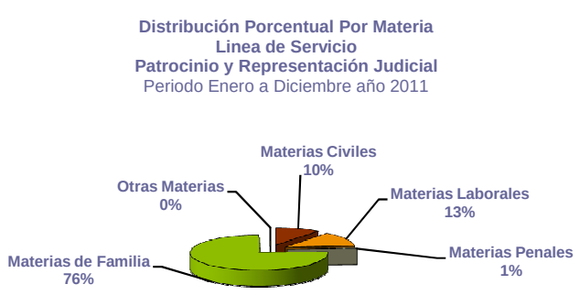

2.- Distribución según Tipo de Materia de casos representados Judicialmente
Area de Familia
Periodo Enero a Diciembre año 2011

Total de personas Atendidas por Materia de Familiia	
Sexo de el o la solicitante	**TOTAL**
Alimentos	5.089
Cuidado Personal (tuición)	512
Regimen Comunicacional (visita)	760
VIF	549
Medidas de Protección	2.533
Separación Judicial	22
Nulidad Matrimonial	15
Divorcio	6.236
Adopción	196
Filiación	1.040
Declaración Bien Familiar	159
Otros	536
Total	**17.647**

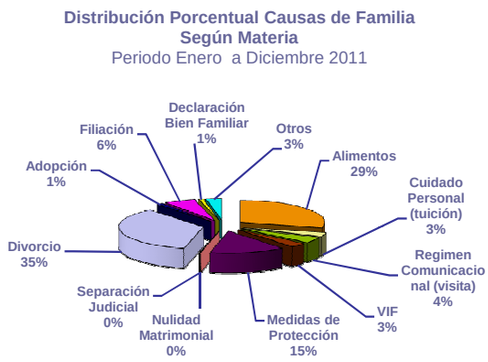

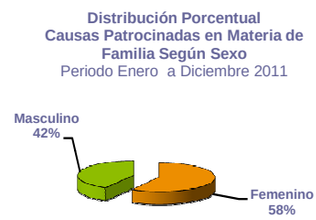

2.1- Número total de audiencias según Tipo
Area de Familia - Area Laboral
Periodo Enero a Diciembre año 2011

Participación en Audiencias de Familia	Preparatorias	De Juicio	Otras Audiencias	Total
Total	**14.955**	**9.886**	**1.639**	**26.480**

Participación en Audiencias Laborales	Total 2011
Total	**2.106**

3.- Distribución según Tipo de Materia de casos representados Judicialmente
Area Laboral
Periodo Enero a Diciembre año 2011

Total de personas Atendidas por Materia Laboral	Total
Nulidad del Despido	935
Despido Injustificado	785
Cobro de Prestaciones	532
Autodespido	26
Desafuero	108
Materia de Juicio Ejecutivo	700
Reclamaciones	0
Practicas Antisindicales	0
Accidentes del Trabajo	0
Acoso Sexual	0
Tutela- Indemnidad	13
Otras Materias de Tutela	0
Otros	18
Total	**3.117**

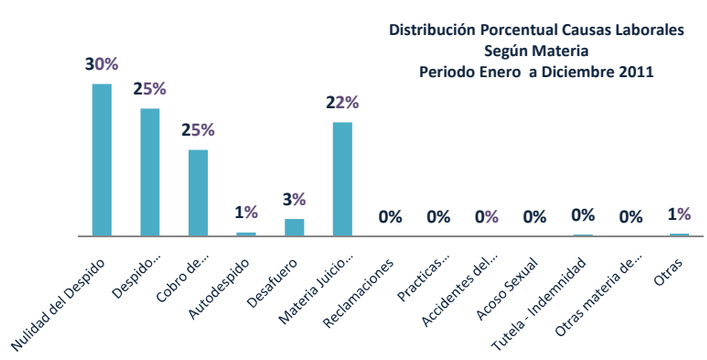

4.- Distribución según tipo de Resultado de casos Terminados que han sido representados Judicialmente.

Periodo Enero a Diciembre año 2011

Tipo de Término	Total
Favorable o Avenimiento	19.890
Desfavorable	2.556
Otros	4.778
Total	**27.224**